ProFuturo
EN BUENAS MANOS

Informe al 30 de Junio de 2026

Plan Cesantía

Fondo de Inversión
Pro Ahorro

Objetivo de Inversión

El objetivo de PROAHORRO es el de preservación de capital, procurando obtener retornos ligeramente superiores a los de depósitos tradicionales en la plaza, con baja volatilidad. Para ello, ProFuturo coloca principalmente en depósitos a plazo fijo y otros instrumentos de renta fija en bancos locales o internacionales de reconocido prestigio. También podrá invertir en otros instrumentos de renta fija a corto plazo.

Composición del Portafolio

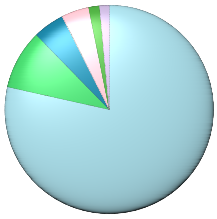

DPF	78.51%
Bonos	9.17%
Efectivo	4.85%
Deuda I/E	4.27%
Fondos Mutuos	1.69%
VCN	1.50%

Sectores Económicos

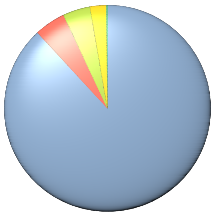

Bancario	88.14%
Efectivo	4.85%
Gobierno	4.27%
Financiero	2.59%
Industrial	0.15%

Datos Adicionales

- Perfil de riesgo: Conservador
- Activos bajo administración: $504,681,168
- Fecha de inicio: Febrero 1996
- Total de emisores: 22
- Calificación de Riesgo:
  Riesgo fundamental: paAA+
  Riesgo fiduciario: paAAA
  PCR PACIFIC CREDIT RATING
- Custodio: BG Valores, S.A
- Proveedor de Precio: Proveedor Integral de Precios Panamá, S.A

Principales Emisores

Emisor	Participación
BAC International Bank	14.00%
Banistmo	12.92%
Global Bank	9.87%
Banco General	8.69%
Banco Davivienda (Panamá)	6.58%
Banco Nacional de Panamá	6.03%
Caja de Ahorros	5.69%
Bi Bank	4.85%
Banco Latinoamericano de Comercio Exterior	4.79%
BICSA	3.89%
Otros	22.69%

Rendimiento del Fondo

Mes a la Fecha*	5.31%
Año a la Fecha*	4.99%
Últ. año 12 meses	5.40%
Últ. 5 años	4.73%
Últ. 10 años	4.48%
Desde Inicio	5.00%

*Rendimiento Anualizado

Rendimientos Mensuales / Últimos 5 Años

	Ene	Feb	Mar	Abr	May	Jun	Jul	Ago	Sep	Oct	Nov	Dic	Año*
2021	0.34%	0.31%	0.34%	0.33%	0.33%	0.32%	0.33%	0.32%	0.31%	0.31%	0.30%	0.31%	3.92%
2022	0.30%	0.27%	0.30%	0.29%	0.31%	0.27%	0.30%	0.28%	0.28%	0.31%	0.31%	0.34%	3.62%
2023	0.34%	0.32%	0.37%	0.35%	0.37%	0.37%	0.38%	0.40%	0.40%	0.42%	0.41%	0.43%	4.66%
2024	0.43%	0.40%	0.43%	0.42%	0.44%	0.44%	0.45%	0.45%	0.45%	0.44%	0.44%	0.45%	5.35%
2025	0.44%	0.42%	0.45%	0.44%	0.45%	0.46%	0.48%	0.52%	0.50%	0.46%	0.41%	0.48%	5.64%
2026	0.43%	0.49%	0.17%	0.58%	0.33%	0.43%	-	-	-	-	-	-	2.45%

*Rendimiento compuesto total

Información General

Para mayor información, visite:
www.profuturo.com.pa
o contáctenos a través de:

- profuturo@profuturo.com.pa
- 300-9700
- profuturo-afpc
- @profuturoafpc
- profuturoafpc

Gráfica y Rendimiento Histórico en los últimos 5 años

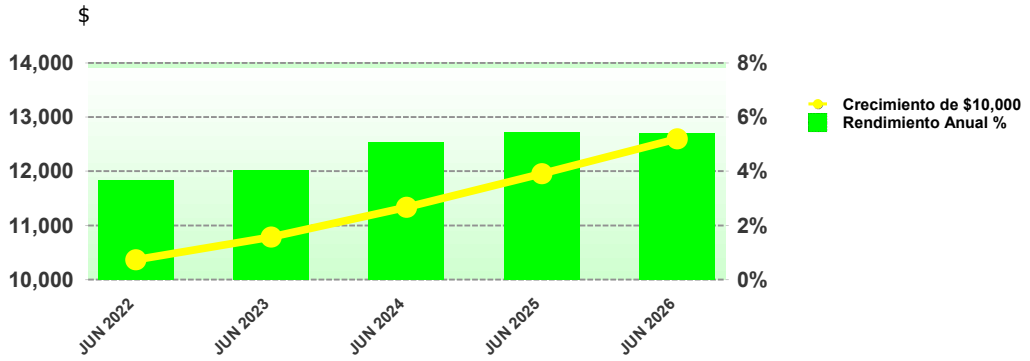

Los rendimientos presentados son meramente indicativos, no incluyen los gastos administrativos y los resultados obtenidos en períodos anteriores no representan garantía alguna de resultados futuros. Este informe no representa una oferta de títulos valores, ni tampoco es un prospecto. ProFuturo es una entidad regulada y supervisada por la Superintendencia del Mercado de Valores y posee licencia para operar como Administradora de Fondos de Jubilación y Pensiones.